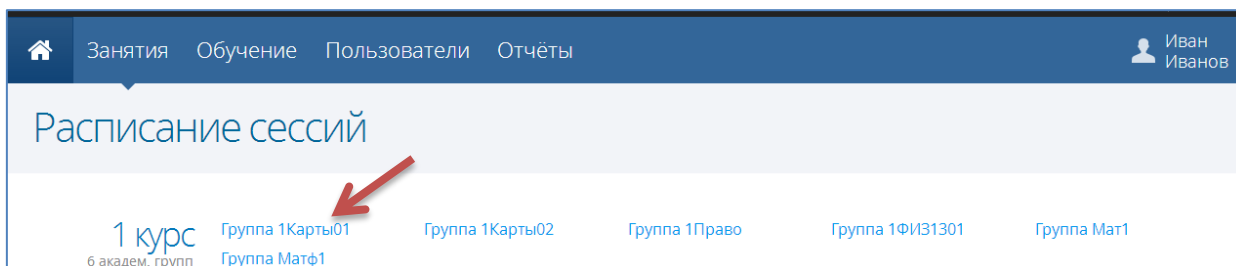


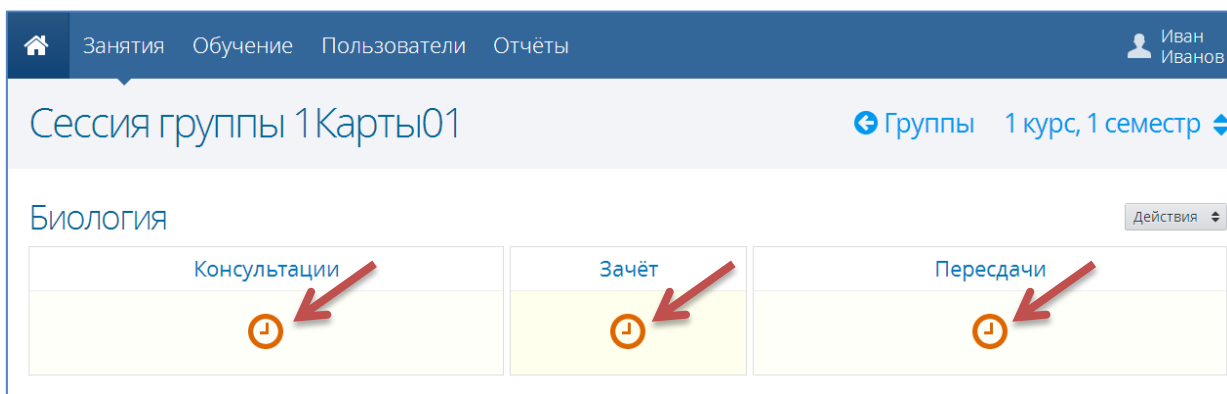
Создание расписания сессии.

В разделе «Занятия» - «Расписание сессии» для каждой группы обучения автоматически добавляются аттестационные занятия, заданные в учебном плане в текущем периоде обучения, а также консультации и пересдачи для данных занятий.

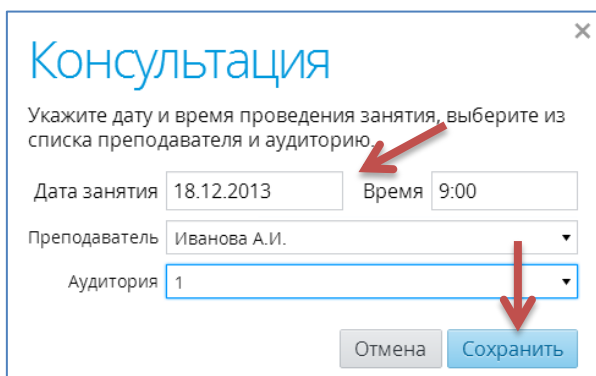
1. Для создания расписания сессии в разделе «Занятия» - «Расписание сессии».
2. Щелкните по ссылке академической группы.



3. Нажмите кнопку  под аттестационным занятием (консультацией, зачетом или пересдачей).



4. В открывшемся окне укажите преподавателя, проводящего аттестацию, дату и время аттестации (время нужно указывать в формате ЧЧ:ММ, например 09:00), аудиторию и нажмите кнопку «Сохранить».



5. Для добавления дополнительных консультаций и пересдач по конкретным дисциплинам нажмите кнопку «Действия» рядом с дисциплиной и выберите «Добавить консультацию» или «Добавить пересдачу» соответственно.

Занятия Обучение Пользователи Отчёты Иван Иванов

Сессия группы 1 Карты01 Группы 1 курс, 1 семестр

Биология

Консультации	Зачёт	Пересдач
18 дек ауд. 09:00 1 Иванова А.И.	⌋	⌋

Действия

- Добавить консультацию
- Добавить пересдачу